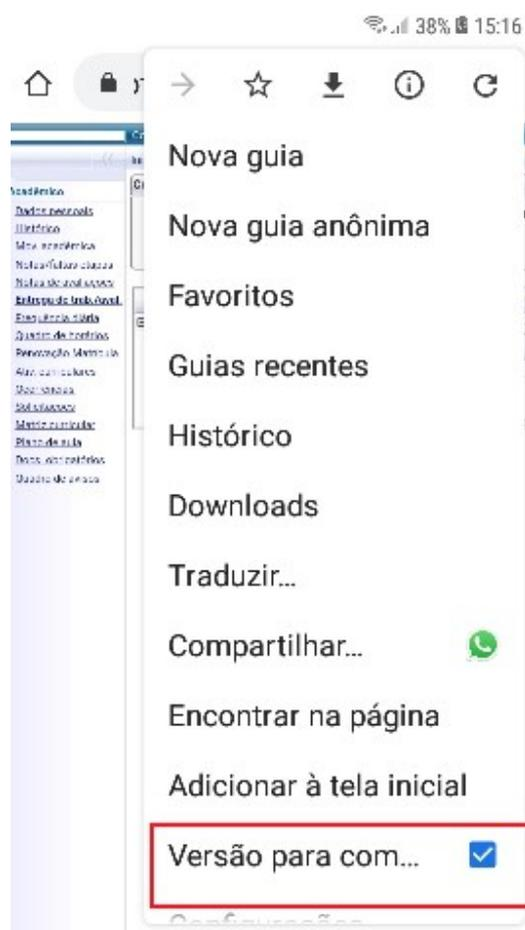


## TUTORIAL PARA SUGESTÃO DE MATRÍCULA POR MEIO DO MEUIFMG

A versão Mobile (utilizada pelo celular), do Portal MeuIFMG, não dispõe de todas as funcionalidades que a versão Desktop utilizada no Computador.

Dessa forma, para quem não possui acesso a Computador e utiliza o Portal apenas pelo Celular, será preciso configurar o Navegador, quando forem acessar a página do MeuIFMG, para utilização da página na versão para computador/desktop, para que consigam acesso ao Menu renovação de matrícula e, conseqüentemente, consigam realizar a etapa de sugestão de matrícula.

Em geral, precisam acessar a configuração do navegador para selecionarem essa opção. Segue a tela de exemplo de um navegador:



Roteiro:

Login no Portal do Aluno

O site para acesso ao portal do aluno é: <https://meu.ifmg.edu.br/>



The screenshot shows a web browser window with the URL <https://meu.ifmg.edu.br/corpore.net/Login.aspx>. The page features a banner with a group of students and the 'meu IFMG' logo. Below the banner, a message reads: "Seja bem vindo ao MeufMG, para acessar as informações acadêmicas faça o login abaixo." The main content area is divided into two sections: "Faça o login" and "INFORMAÇÕES".

**Faça o login**

Usuário

Senha

Esqueceu sua senha?

**INFORMAÇÕES**

Para acessar o MeufMG utilize as credenciais informadas abaixo:

**Aluno:**

- **Login:** RA (Registro Acadêmico do Aluno).
- **Senha:** Senha enviada para o e-mail do aluno.

**Professor:**

- **Usuário:** Usuário de e-mail do professor (sem o domínio (ifmg.edu.br)).
- **Senha:** Senha enviada para o e-mail do professor.

Obs: Caso você não possua as credenciais de acesso ou não recebeu o e-mail, entre em contato com a secretaria acadêmica do seu campus e solicite usuário e senha de acesso ao MeufMG.

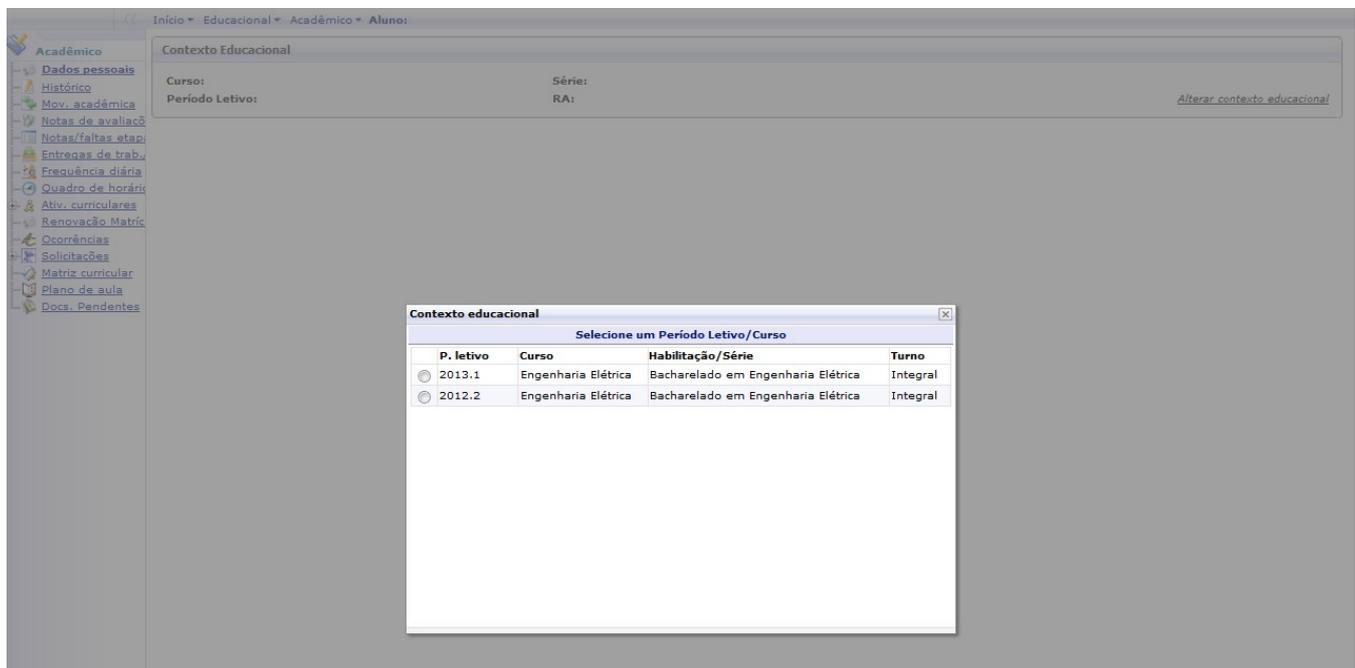
No campo usuário e senha devem ser colocadas as informações que foram encaminhadas para o seu e-mail. Caso não tenha esquecido usuário e senha, entrem em contato com a Secretaria de Registro e Controle Acadêmico (e-mail: [secretaria.formiga@ifmg.edu.br](mailto:secretaria.formiga@ifmg.edu.br)).

Depois de efetuado o Login é necessário clicar em Educacional.

Na próxima tela será necessário selecionar o período letivo para o qual irá realizar a Sugestão de Matrícula.

Para o aluno que fez a primeira etapa de Solicitação de Renovação de Matrícula deverá selecionar 2021.2

**O POPUP do navegador deve estar desbloqueado para que o contexto educacional possa ser selecionado.**



The screenshot shows the 'Contexto Educacional' page in a web browser. The page has a sidebar menu on the left with options like 'Dados pessoais', 'Histórico', 'Mov. acadêmica', etc. The main content area is titled 'Contexto Educacional' and contains fields for 'Curso:', 'Série:', 'Período Letivo:', and 'RA:'. A dialog box titled 'Contexto educacional' is open in the foreground, displaying a table with the following data:

Selecione um Período Letivo/Curso			
P. letivo	Curso	Habilitação/Série	Turno
<input type="radio"/> 2013.1	Engenharia Elétrica	Bacharelado em Engenharia Elétrica	Integral
<input type="radio"/> 2012.2	Engenharia Elétrica	Bacharelado em Engenharia Elétrica	Integral

**Atenção:** Todas as vezes que forem acessar o Portal Educacional será necessário escolher o período letivo para o qual pretendem acessar os dados.

As ações serão feitas sempre no período letivo corrente. Os períodos anteriores serão apenas para visualização.

**Roteiro:**

**Menu: Renovação de Matrícula**

O processo de Renovação de Matrícula para Graduação é composto de até 3 etapas:

Etapa 1 – Solicitação de Renovação de Matrícula. (OBRIGATÓRIA)

Etapa 2 – Sugestão de Matrícula. (OBRIGATÓRIA)

Etapa 3 – Ajuste de Matrícula.


**Destas, as etapas de solicitação de renovação de matrícula (etapa 1) e de sugestão de Matrícula (etapa 2) são obrigatórias para todos os alunos.**

A etapa de **Sugestão de Matrícula** é obrigatória para todos os alunos e consiste na inclusão das disciplinas que pretendem cursar, observadas a ordem de sugestão de disciplinas da Matriz Curricular do aluno. A etapa de sugestão e ajuste de matrícula deverão ser acessadas por meio do menu Renovação de Matrícula. **Esse menu só estará disponível nas datas de sugestão e ajuste de matrícula conforme o calendário acadêmico.**

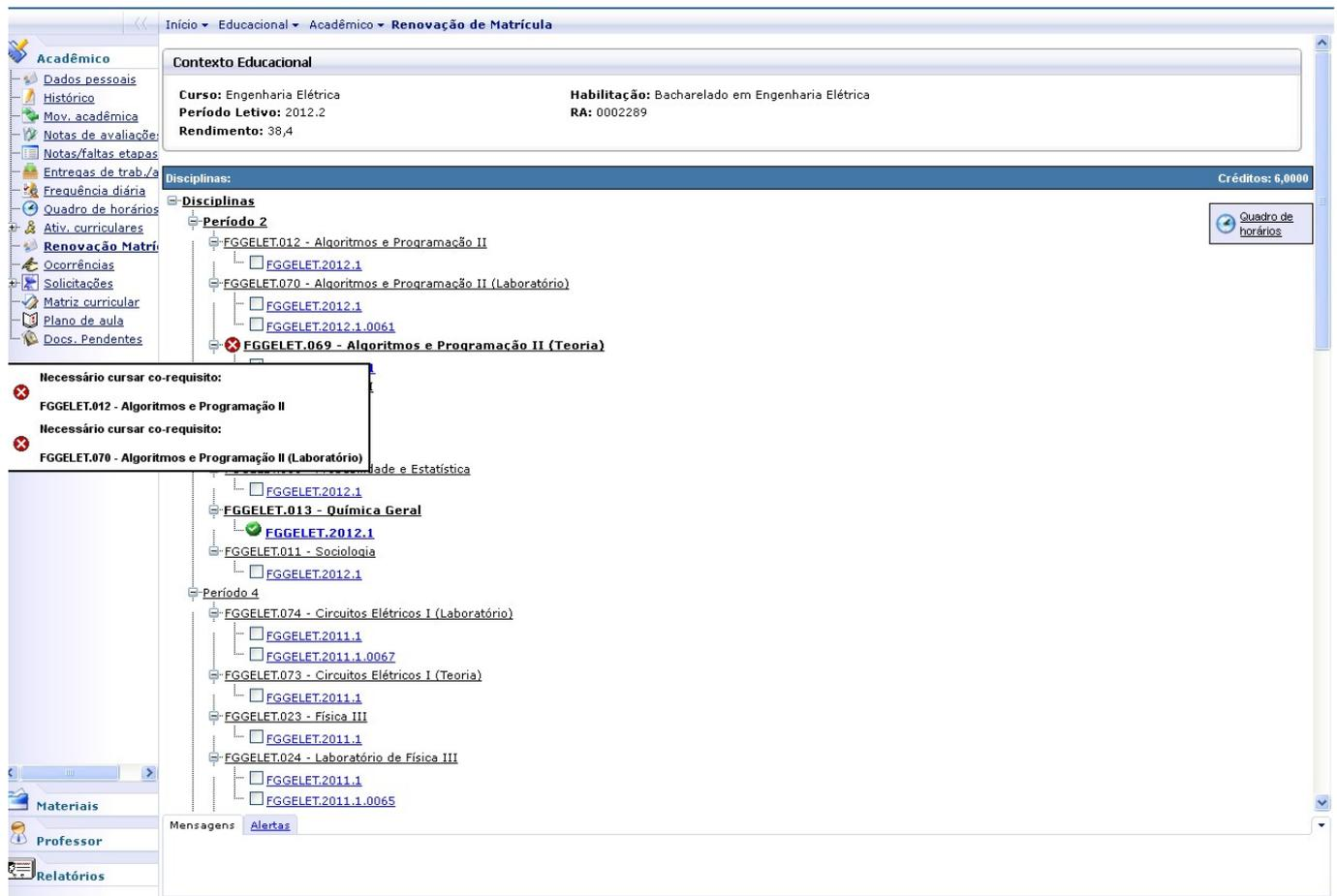
**ATENÇÃO: TODOS OS ALUNOS QUE NÃO PRETENDEM TRANCAR A MATRÍCULA, DEVERÃO FAZER A ETAPA DE SUGESTÃO DE MATRÍCULA**, onde deverão incluir disciplinas regulares e optativas, podendo incluir ainda disciplinas equivalentes, as que foram reprovados, ou até antecipar disciplinas, obedecendo as regras do Projeto Pedagógico do Curso, como o mínimo e máximo de carga horária a ser cursada e pré-requisitos ou co-requisitos, caso existam.

Lembrem-se: Você, aluno, é parte do processo. Se o aluno **não participar dessa etapa ficará sem disciplinas a cursar, tendo que trancar a matrícula, caso possa, ou ficar sem cursar disciplinas durante todo o período letivo, o que acarretará em atraso na conclusão do curso. NÃO SERÁ PERMITIDA INCLUSÃO DE DISCIPLINAS APÓS O FIM DO PERÍODO DE AJUSTE DE MATRÍCULA.**

Identificação para disciplinas obrigatórias da matriz.



Ao selecionar as disciplinas, caso apareça um **X** em vermelho na frente do nome da disciplina (por exemplo: **X** FGGELET.069 - Algoritmos e Programação II (Teoria)), o aluno deverá clicar em cima do **X** para verificar o erro apresentado: pode ocorrer por choque de horário ou por necessidade de selecionar uma disciplina de co-requisito, conforme mostra a figura abaixo.



The screenshot displays the 'Renovação de Matrícula' (Course Renewal) interface. The top navigation bar includes 'Início', 'Educativo', 'Acadêmico', and 'Renovação de Matrícula'. The left sidebar lists various academic options like 'Dados pessoais', 'Histórico', 'Mov. acadêmica', and 'Renovação Matr.'. The main content area shows 'Contexto Educacional' with course details: 'Curso: Engenharia Elétrica', 'Período Letivo: 2012.2', 'Rendimento: 38,4', and 'Habilitação: Bacharelado em Engenharia Elétrica'. Below this, a list of disciplines is shown for 'Período 2'. The discipline 'FGGELET.069 - Algoritmos e Programação II (Teoria)' is marked with a red 'X' and is highlighted. A tooltip window is open over this 'X', displaying the error message: 'Necessário cursar co-requisito: FGGELET.012 - Algoritmos e Programação II' and 'Necessário cursar co-requisito: FGGELET.070 - Algoritmos e Programação II (Laboratório)'. The tooltip also shows a tree view of other disciplines in the curriculum, including 'FGGELET.013 - Química Geral' and 'FGGELET.011 - Sociologia'. The bottom of the screen shows a 'Mensagens' section with an 'Alertas' link.

Ao clicar em quadro de horário, o aluno poderá verificar a montagem do seu horário, conforme tela abaixo:

Início ▾ Educacional ▾ Acadêmico ▾ **Renovação de Matrícula**

**Período 2**

- FGGELET.012 - Algoritmos e Programação II
  - FGGELET.2012.1
- FGGELET.070 - Algoritmos e Programação II (Laboratório)
  - FGGELET.2012.1
  - FGGELET.2012.1.0061
- FGGELET.069 - Algoritmos e Programação II (Teoria)
  - FGGELET.2012.1
- FGGELET.007 - Cálculo II**
  - FGGELET.2012.1**
- FGGELET.009 - Física I**
  - FGGELET.2012.1**
- FGGELET.008 - Probabilidade e Estatística
  - FGGELET.2012.1
- FGGELET.013 - Química Geral**
  - FGGELET.2012.1**
- FGGELET.011 - Sociologia
  - FGGELET.2012.1

**Período 4**

- FGGELET.074 - Circuitos Elétricos I (Laboratório)
  - FGGELET.2011.1
  - FGGELET.2011.1.0067
- FGGELET.073 - Circuitos Elétricos I (Teoria)
  - FGGELET.2011.1
- FGGELET.023 - Física III
  - FGGELET.2011.1
- FGGELET.024 - Laboratório de Física III
  - FGGELET.2011.1
  - FGGELET.2011.1.0065
- FGGELET.072 - Redes de Computadores (Laboratório)
  - FGGELET.2011.1
  - FGGELET.2011.1.0066
- FGGELET.071 - Redes de Computadores (Teoria)
  - FGGELET.2011.1
- FGGELET.026 - Resistência dos Materiais**
  - FGGELET.2011.1**

**Período 6**

- FGGELET.020 - Circuitos Elétricos III

Mensagens [Alertas](#)

Fechar quadro de horários Imprimir

Horário	Domingo	Segunda	Terça	Quarta	Quinta	Sexta	Sábado
07:50 - 08:40			<input type="checkbox"/> FGGELET.009 - FGGELET.2012.1 Tipo: Presenci				
08:40 - 09:30			<input type="checkbox"/> FGGELET.009 - FGGELET.2012.1 Tipo: Presenci				
09:50 - 10:40			<input checked="" type="checkbox"/> FGGELET.013 - FGGELET.2012.1 Tipo: Presenci		<input checked="" type="checkbox"/> FGGELET.013 - FGGELET.2012.1 Tipo: Presenci		
10:40 - 11:30			<input checked="" type="checkbox"/> FGGELET.013 - FGGELET.2012.1 Tipo: Presenci		<input checked="" type="checkbox"/> FGGELET.013 - FGGELET.2012.1 Tipo: Presenci		

Disciplinas Optativas e Equivalentes poderão ser encontradas abaixo do último período das disciplinas ofertadas como obrigatórias da sua matriz:

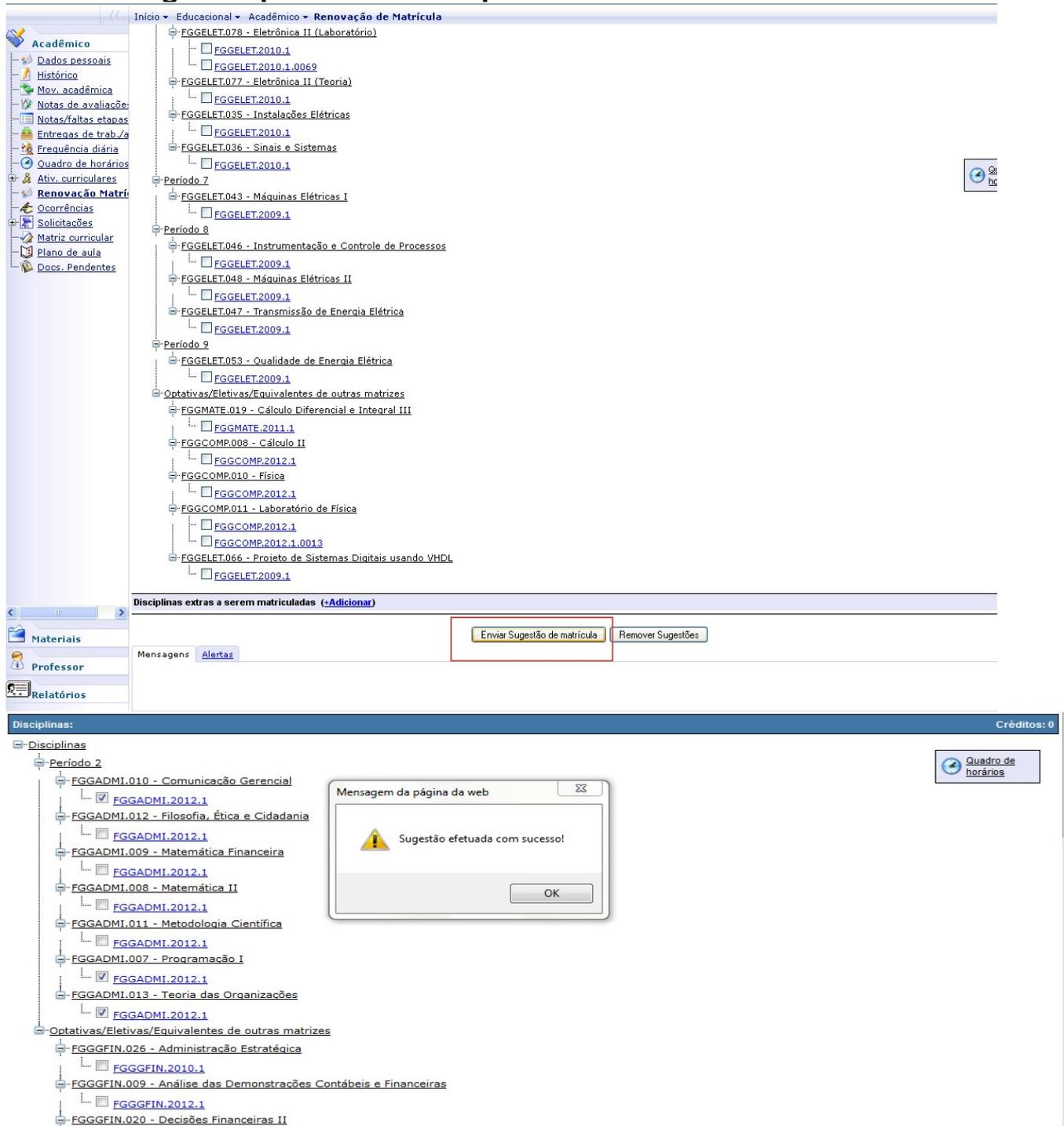


OBS.: a relação de disciplinas equivalentes e optativas para o seu curso/matriz deverá ser conferida no nosso site (<http://www.formiga.ifmg.edu.br/>) por meio do menu **Nossos Cursos**.

Vocês devem analisar na Matriz da sua turma qual disciplina que está sendo oferecida em turmas regulares que é equivalente a disciplina de origem que deveriam cursar. Como mostra a figura abaixo as disciplinas em destaque.

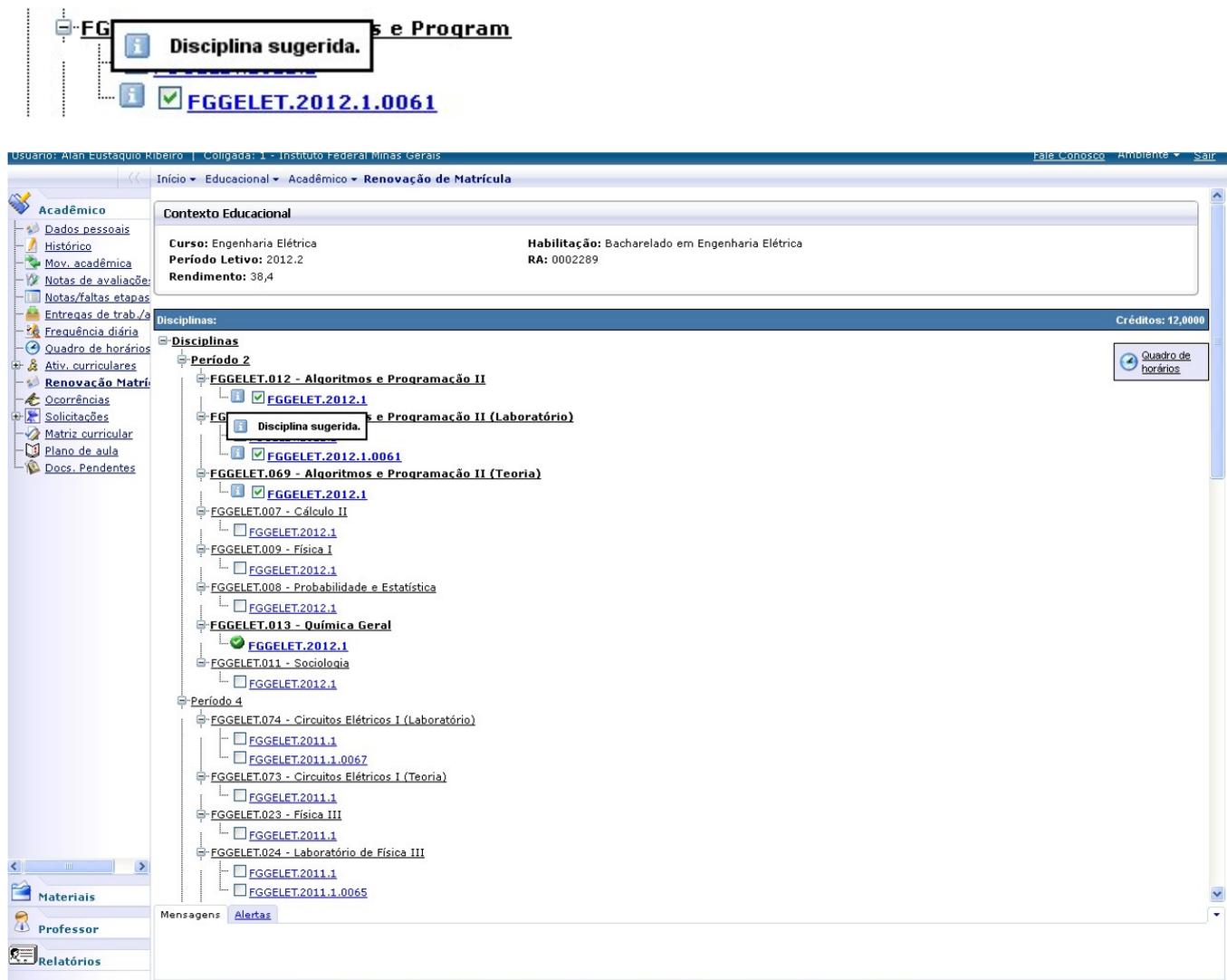
PERÍODO	CÓD.	DISCIPLINA	CH	PRÉ-REQUISITO	CO-REQUISITO	DISC.EQUIVALENTE
4	FGGELET.022	Cálculo IV	60,00			FGGELET.162 - Equações Diferenciais
4	FGGELET.086	Circuitos Elétricos I	60,00			
4	FGGELET.023	Física III	60,00			FGGELET.164 - Mecânica II
4	FGGELET.087	Laboratório de Circuitos Elétricos I	30,00		FGGELET.086 - Circuitos Elétricos I	
4	FGGELET.024	Laboratório de Física III	30,00			FGGELET.165 - Laboratório de Mecânica II
4	FGGELET.025	Redes de Computadores	60,00			FGGCOMP.030 - Redes de Computadores
4	FGGELET.026	Resistência dos Materiais	30,00			FGGELET.163 - Mecânica dos Sólidos
			330,00			

**ATENÇÃO:** após as seleções serem todas feitas e estando tudo certo o botão de sugestão de matrícula será habilitado. **O aluno deverá clicar em Enviar Sugestão para terminar o processo.**



The screenshot displays the 'Renovação de Matrícula' (Enrollment Renewal) interface. On the left, a navigation menu includes 'Acadêmico', 'Dados pessoais', 'Histórico', 'Mov. acadêmica', 'Notas de avaliação', 'Notas/faltas etapas', 'Entregas de trab./a', 'Frequência diária', 'Quadro de horários', 'Ativ. curriculares', 'Renovação Matrícula', 'Ocorrências', 'Solicitações', 'Matriz curricular', 'Plano de aula', and 'Docs. Pendentes'. The main area shows a tree structure of courses under 'Renovação de Matrícula', including 'FGGELET.078 - Eletrônica II (Laboratório)', 'FGGELET.077 - Eletrônica II (Teoria)', 'FGGELET.035 - Instalações Elétricas', 'FGGELET.036 - Sinais e Sistemas', 'Período 7', 'FGGELET.043 - Máquinas Elétricas I', 'Período 8', 'FGGELET.046 - Instrumentação e Controle de Processos', 'FGGELET.048 - Máquinas Elétricas II', 'FGGELET.047 - Transmissão de Energia Elétrica', 'Período 9', 'FGGELET.053 - Qualidade de Energia Elétrica', 'Optativas/Eletivas/Equivalentes de outras matrizes', 'FGGMATE.019 - Cálculo Diferencial e Integral III', 'FGGCOMP.008 - Cálculo II', 'FGGCOMP.010 - Física', 'FGGCOMP.011 - Laboratório de Física', and 'FGGELET.066 - Projeto de Sistemas Digitais usando VHDL'. Each course has a checkbox for selection. At the bottom, a section titled 'Disciplinas extras a serem matriculadas (+Adicionar)' contains two buttons: 'Enviar Sugestão de matrícula' (highlighted with a red box) and 'Remover Sugestões'. A 'Mensagens: Alertas' link is also visible. Below the main interface, a 'Disciplinas:' section shows a list of courses under 'Período 2', including 'FGGADMI.010 - Comunicação Gerencial', 'FGGADMI.012 - Filosofia, Ética e Cidadania', 'FGGADMI.009 - Matemática Financeira', 'FGGADMI.008 - Matemática II', 'FGGADMI.011 - Metodologia Científica', 'FGGADMI.007 - Programação I', 'FGGADMI.013 - Teoria das Organizações', 'Optativas/Eletivas/Equivalentes de outras matrizes', 'FGGGFIN.026 - Administração Estratégica', 'FGGGFIN.009 - Análise das Demonstrações Contábeis e Financeiras', and 'FGGGFIN.020 - Decisões Financeiras II'. A 'Quadro de horários' button is in the top right. A message box titled 'Mensagem da página da web' displays a warning icon and the text 'Sugestão efetuada com sucesso!' with an 'OK' button.

As disciplinas sugeridas ficarão com o status **[i]**, conforme ilustram as figuras abaixo:



The image shows a screenshot of the student portal interface. At the top left, there is a small diagram showing a box labeled 'Disciplina sugerida.' with an information icon [i] and a checkmark icon. Below it, the text 'FGGELET.2012.1.0061' is displayed with a checkmark icon. The main part of the screenshot is a browser window showing the 'Renovação de Matrícula' (Enrollment Renewal) page. The page header includes the user name 'Alan Eustáquio Ribeiro' and the institution 'Instituto Federal Minas Gerais'. The 'Contexto Educacional' (Educational Context) section shows the course 'Engenharia Elétrica', the semester 'Período Letivo: 2012.2', and the student's RA '0002289'. The 'Disciplinas' (Disciplines) section is expanded to show a list of courses for 'Período 2'. The course 'FGGELET.012 - Algoritmos e Programação II' is selected, and its sub-item 'FGGELET.2012.1' is also selected. This sub-item is further expanded to show a list of disciplines, including 'FGGELET.2012.1.0061' which has a checkmark icon and a status icon [i]. Other disciplines listed include 'FGGELET.069 - Algoritmos e Programação II (Teoria)', 'FGGELET.007 - Cálculo II', 'FGGELET.009 - Física I', 'FGGELET.008 - Probabilidade e Estatística', 'FGGELET.013 - Química Geral', and 'FGGELET.011 - Sociologia'. The page also shows a sidebar with navigation options like 'Acadêmico', 'Dados pessoais', 'Histórico', and 'Renovação Matrícula'. The bottom of the page has a 'Mensagens' (Messages) section with an 'Alertas' (Alerts) button.

Caso seja necessário, o aluno poderá remover a sugestão feita e fazer uma nova sugestão **dentro do período previsto no calendário acadêmico**. Para tal, basta clicar no botão remover sugestão, fazer nova seleção e reenviar a Sugestão de Matrícula.

Para os cursos que têm o controle de mínimo de carga horária por período, o botão sugestão só será habilitado se o mínimo de créditos selecionados for suficiente. Caso contrário, o botão de sugestão não será exibido e um erro será apresentado conforme tela abaixo:

OBS.: 1 crédito equivale a 15 horas.



The screenshot shows the 'Renovação de Matrícula' (Course Renewal) interface. The left sidebar contains navigation options like 'Acadêmico', 'Dados pessoais', 'Histórico', etc. The main area displays a tree view of courses and their associated credit hours. At the bottom, a message box states: 'Abaixo do número mínimo de créditos(8,0000)'. A 'Remover Sugestões' button is also visible.

Para os cursos que têm o controle de máximo de carga horária ao clicar no botão Enviar Sugestão de Matrícula o sistema irá exibir uma mensagem que foi excedido o limite de carga horária para o período letivo. Sendo assim o aluno deverá retirar disciplinas até que atinja o limite permitido.

Para matrícula em disciplinas Eletivas, o aluno deverá se inscrever por meio de formulário a ser disponibilizado, conforme datas do calendário acadêmico. Lembrando que essas disciplinas devem ser selecionadas conforme Regulamento de Ensino, sendo apenas duas por período letivo.

Ao fim do período para a sugestão de matrícula será feita a verificação pelo sistema em relação ao mínimo e máximo de alunos por turma, as regras do Projeto Pedagógico e as regras de prioridades elencadas no regimento.



---

**O resultado da sugestão estará disponível no portal do aluno, na data prevista no calendário, por meio do menu Quadro de Avisos ou Quadro de horários, fora do menu renovação de matrícula, onde as disciplinas deferidas estarão listadas.**

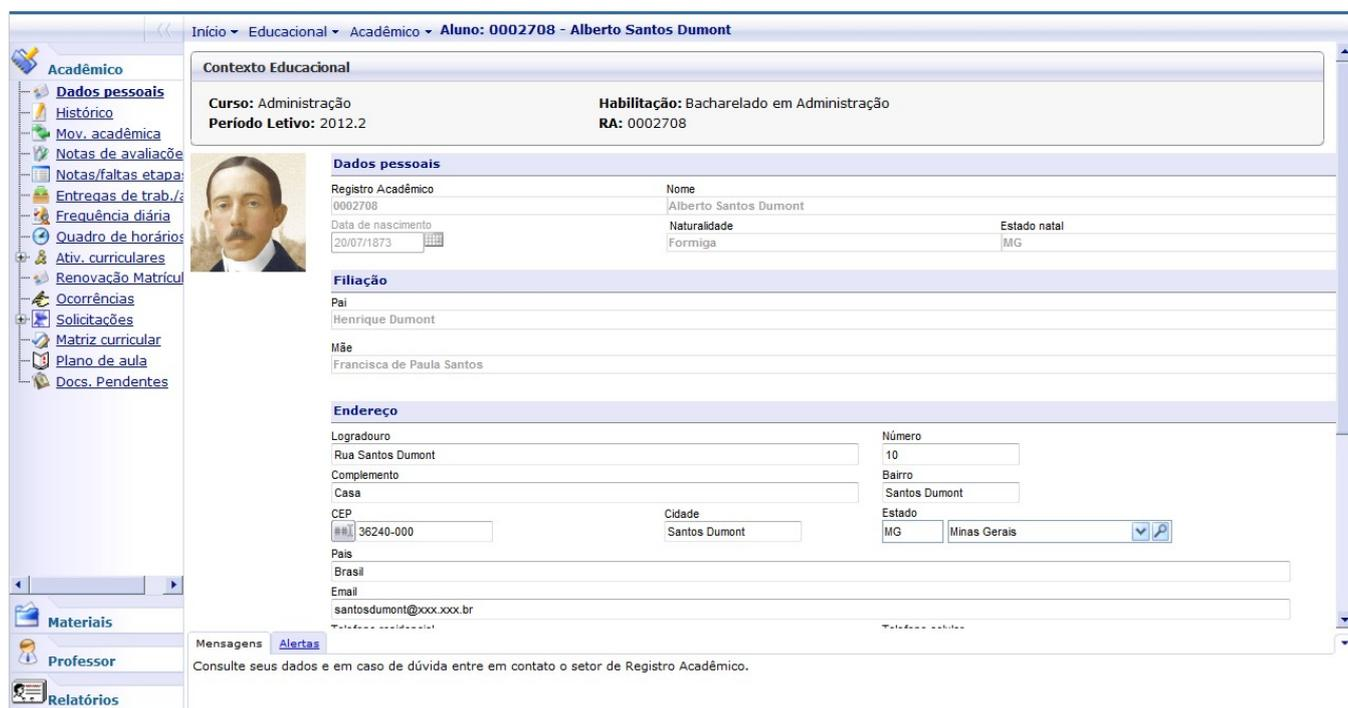
Caso a matrícula na disciplina requerida seja indeferida, haverá a **TERCEIRA ETAPA QUE SERÁ A DE AJUSTE DE MATRÍCULA**, facultativa, onde os alunos que realizaram a segunda etapa (sugestão de matrícula) terão a oportunidade de incluir uma disciplina no lugar da que foi indeferida, sendo que as mesmas verificações do sistema serão realizadas para o deferimento da matrícula, desde que ainda existam vagas. Nessa etapa apenas as disciplinas que ainda possuem vagas estarão disponíveis para seleção.

Para remover de sua sugestão as **disciplinas rejeitadas**, você deverá clicar no menu Remover Sugestão e selecionar as novas disciplinas que pretende cursar e clicar em Enviar Sugestão de Matrícula para que a nova sugestão seja atualizada. Para as disciplinas que foram deferidas e estão com o status **Matriculado**, não será permitida a exclusão das mesmas. Caso resolva não cursá-la, você deverá fazer o trancamento parcial no período previsto no calendário acadêmico.

## Roteiro:

### Menu: Dados Pessoais

Neste menu é possível visualizar os dados pessoais do aluno, como o nome, registro acadêmico, nome do pai e da mãe, endereço e telefone.



Acadêmico > Educacional > Acadêmico > Aluno: 0002708 - Alberto Santos Dumont

**Contexto Educacional**

Curso: Administração      Habilitação: Bacharelado em Administração  
Período Letivo: 2012.2      RA: 0002708

**Dados pessoais**

Registro Acadêmico	Nome	
0002708	Alberto Santos Dumont	
Data de nascimento	Naturalidade	Estado natal
20/07/1873	Formiga	MG

**Filiação**

Pai: Henrique Dumont  
Mãe: Francisca de Paula Santos

**Endereço**

Logradouro	Número	
Rua Santos Dumont	10	
Complemento	Bairro	
Casa	Santos Dumont	
CEP	Cidade	Estado
36240-000	Santos Dumont	MG Minas Gerais
Pais: Brasil		
Email: santosdumont@xxx.xxx.br		
Telefone: xxx-xxxx-xxxx		

Mensagens    **Alertas**

Consulte seus dados e em caso de dúvida entre em contato o setor de Registro Acadêmico.

Observação: Caso endereço, telefone e e-mail tenham mudado pedimos que entrem em contato com a Secretaria de Registro e Controle Acadêmico ([secretaria.formiga@ifmg.edu.br](mailto:secretaria.formiga@ifmg.edu.br)) e solicitem a alteração indicando seu Registro Acadêmico e o dado a ser alterado.